Important Natural Gas Safety Information

What everyone needs to know

SMELL GAS? Leave the premises and call us immediately!

Emergency Number: 800-936-7000 or 911



This safety information provided in partnership with:



Safety is the natural gas industry's top priority. Nationwide, more than 2 million miles of pipelines and mains deliver natural gas safely, reliably and efficiently every day for use by residential commercial and industrial customers.

Natural gas has an excellent safety record.

Like all forms of energy, natural gas must be handled properly. If improperly handled, natural gas may cause a hazardous condition such as a fire, explosion or asphyxiation.

WHAT TO DO IF YOU SUSPECT A LEAK

Move to a safe environment and call us immediately.

Do not use your telephone or cell phone in your home.

Provide the exact location with cross streets.

Do not smoke, light candles or operate electrical

Let us know if sewer construction or digging

ignite the gas and cause an explosion.

activities are going on in the area.

switches or appliances. Doing so can produce a spark,

How we prepare for emergencies.

We also work with emergency responders, and state and local agencies to prevent and prepare for emergencies through training and periodic drills. Emergency plans and procedures are periodically updated and made available to federal and state authorities.

HOW TO RECOGNIZE A GAS LEAK

Smell

An odor similar to rotten eggs is added to help you recognize it. Not all pipelines are la 🍝 "odorized", and the odor can fade over time.

Look

Seeing a white cloud, mist, fog, bubbles in standing water or blowing dust. Or, vegetation that appears to be dead or dying for no apparent reason.

Listen Hearing an unusual noise like roaring, hissina or whistlina.



Digging causes almost 60% of all accidental damage to underground natural gas pipelines. Even a hand shovel can cause enough damage to create a leak or line failure!

before you dig.

It's the law!

Before you excavate: Whether you are a professional or a do-it-yourselfer, before you excavate you must call to have the exact position of nearby underground natural gas lines marked.

It's free and easy.

The law requires you to call 811 before you dig.

Your request will be forwarded to your local gas operator, and a worker will be dispatched 2 to mark the line's location.

Once the marks are made, pay attention to 3 them and dig with care.

It is important for everyone in your family to be familiar with the characteristics of natural gas and be prepared to react properly to ensure your safety and the safety of others.

EDUCATE YOUR FAMILY ABOUT GAS

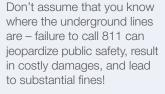
If you smell gas or suspect a leak **DON'T WAIT!**

Leave the premises and call us immediately.

DO NOT assume someone else will report the condition.



Never assume! Natural gas lines often run along public streets and can be near and on private property. Sometimes they may be marked with line markers, but very often there will be no indication above ground.





Line markers like these display the name of the pipeline operator and the telephone number where the operator can be reached in the event of an emergency. Even if you don't see one of these markers, there may still be natural gas lines nearby. Always call 811 before you dig! Not all line markers are represented in this illustration.

التزامنا بالسلامة

20

00

تعد السلامة هي الأولوية القصوي في صناعة الغاز الطبيعي. هناك على الصعيد الوطنى أكثر من 2 مليون ميل من خطوط الأنابيب والموصلات الرئيسية التي تنقل الْغاز الطبيعي كل يوم بآمان. وموثوقية وكفاءة للاستخدام من قبل العملاء القانطين في المباني السكنية. والعاملين في المنشئات التجارية والصناعية.

للغاز الطبيعى سجل سلامة متاز.

يجب التعامل مع الغاز الطبيعي بشكل صحيح مثل كافة أشكال الطاقة. قد يسبب الغاز الطبيعي حالة تنذر بالخطر مثل حدوث حريق أو انفجار أو اختناق إذا تم التعامل معه بشكل غير صحيح.

كيف نستعد لمواجهة حالات الطوارئ.

نحن نعمل أيضًا مع الجهات المعنية مواجهة الطوارئ والوكالات الحكومية والحلية لمنع والاستعداد لحالات الطوارئ من خلال التدريب والحفر الدوري. يتم حَديث خطط وإجراءات الطوارئ بشكل دورى وإتاحتها للهيئات الاخادية والحكومية.

كيفية التعرف على تسرب الغاز

حاسة الشم

يتم إضافة رائحة تشبه البيض الفاسد لمساعدتك على التعرف عليها. لم يتم "إضافة الرائحة" لجميع خطوط الأنابيب. ويمكن أن تتلاشي الرائحة مع مرور الوقت.

حاسة النظر

رؤية سحابة بيضاء. ضباب. شبورة. فقاعات في المياه الراكدة أو هبوب غبار. أو. النباتات التي تبدو ميتة أو جافة دون أي سبب واضح.

حاسة السمع سماع ضوضاء غير عادية مثل صوت صاخب. هسيس أو

انتقل إلى بيئة آمنة واتصل بنا فورًا. لا تستخدم الهاتف أو الهاتف النقال الخاص بك في منزلك.

ماذا تفعل إذا كان لديك شك فى وجود تسرب

حدد الموقع بدقة مع قطع الطريق.

لا تدخن. أو تضىء الشموع أو تشغيل المفاتيح أو الأجهزة الكهربائية. القيام بذلك يمكن أن يُنتج شرارة. وبالتالي اشتعال الغاز والتسبب في حدوت

أبلغنا إذا كانت هناك أنشطة بناء أو حفر مجاري جّري في المنطقة.

ثقف أسرتك حول الغاز

من المهم لكل فرد في أفراد أسرتك أن يكون على دراية بخصائص الغاز الطبيعي وأن يكون على استعداد للاستجابة بطريقة صحيحة لضمان سلامتك وسلامة

لا تنتظر إذا شممت رائحة غاز أو شككت في

وجود تسرب! غادر المبنى واتصل بنا فورًا.

لا تفترض وجود شخص آخر غيرك سيبلغ عن الحالة.





يسبب الحفرما يقرب من 60% من جميع الأضرار العرضية لأنابيب الغاز الطبيعى الموجودة حَّت الأرض، حتى الجرفة اليدوية يمكن أن تُسبب ضررًا كاف لعمل تسريب أو إتلاف خط أنابيب.

قبل أن خُفر: يجب عليك قبل الحفر الاتصال لمعرفة الموضع الدقيق لخطوط الغاز الطبيعي المُعلمة والموجودة خَت الأرض.

أنه مجاني وسهل.

1 يقتضي منك القانون الاتصال برقم 811 قبل الحفر.

سيحول طلبك إلى مُشغل الغاز الحُلي الخاص بك. وسيتم إرسال عامل بشكل عاجل لوضع علامات على موقع الخط. 2

> بمجرد وضع العلامات, انتبه إليها واحفر بحرص. 3

لا تفترض ابدأً! غالبًا ما تكون خطوط الغاز الطبيعي متدة على طول الشوارع العمومية ويكن أن تكون واقعه بالقرب من أو في الممتلكات الخاصة. قد تكون هذه الخطوط مُعلمله في بعض الأحيان بواسطة مُعلمات الخط. ولكن لن يكون هناك في كثير من الأحيان أي إشارة فوق سطح الأرض.

> لا تفترض أنك تعرف موقع الخطوط الموجودة أسفل سطح الأرض – عدم الاتصال برقم 811 يكن يعرض السلامة العامة للخطر. ويُسفر عن اضرار مكلفة. ويؤدى إلى فرض غرامات باهظة!



تعرض علامات الخط مثل هذه اسم مُشغل خط الأنابيب ورقك الهاتف الذي يكن من خلاله الوصول إلى الشُغل في حالة الطوارئ. قد تكون مناك خطوط غاز طبيعي قريبة. حتى إذا كنت لا تري واحدة من هذه العلامات. اتصل دائمًا برقم 811 قبل قيامك بالحفر! لم يتم توضيح كافة علامات الخط في هذا الرسم التوضيحي.



أهمية ا<mark>لغاز ال</mark>طبيعي معلومات السلامة

ما الذي ينبغي على كل فرد معرفته

رائحة الغاز؟ غادر المبنى واتصل بنا فورًا!

رقم الطوارئ: 7000-936-800 أو 911

Liberty[®]

重要<mark>的天</mark>然氣 安<mark>全資</mark>訊

人人皆需知道

聞到氣味了? 立即離開現場 並電洽我們!

緊急電話號碼:800-936-7000 或 911



此安全資訊是與以下合作夥伴共同提供的:



我們的安全承諾・

安全是天然氣行業的重中之重。在全國範圍內有超過 200 萬英里的管道和總管,每天安全、可靠且高效地 輸送天然氣,供居民、商業用戶和工業用戶使用。

天然氣有著良好的安全記錄。

和所有形式的能源一樣,天然氣必須妥善處置。 若處置不當,天然氣可能會導致危險情況, 如火災、爆炸或窒息。

我們的應急準備。

我們也與緊急救援人員以及州和地方的各種機構合作, 通過培訓和定期演練來預防並做好應急準備。應急計劃和 程式會定期更新,並且提供給聯邦和州政府當局。

如何識別天然氣洩漏

圊



3

流逝而淡化。 **看** 看到白色的雪、蒲雾

看到白色的雲、薄霧或濃霧、積水中冒氣泡或 是出現揚塵。或是植物看起來快死了或瀕臨死 亡而無明顯原因。

加入了類似臭雞蛋的氣味,幫助您識別。並非

所有管道都經過"加臭",且臭味會隨著時間

聽 聽到咆哮、嘶吼、吹哨似的異常聲音。 若您懷疑有洩漏,該怎麼做

移動到一處安全的環境並立即電洽我們。不要使用您家裡的電話或手機。

提供確切的位置資訊,包括交錯的街道。

不要吸煙、點燃蠟燭或是操作電氣開關或設備。這樣做可能會產生火花、引燃氣體並引發爆炸。

讓我們知悉該地區是否正在開展下水道工程或者是挖掘 作業。

天然氣相關家庭教育

您家裡的每個人都應當熟悉天然氣的特性,並準備好做出 適當反應,這很重要,可確保您的安全及他人的安全。

若您聞到天然氣味道或懷疑有洩漏, 切勿停留! 立即離開現場並電洽 我們。

切勿假設別的人會 報告相關狀況。



在您開展挖掘之前:無論您是讓專業人士進行挖掘或是 自己動手進行挖掘,在挖掘之前,您必須電詢以便將臨近 的地下天然氣管線的確切位置均標注出來。

這是免費的,且非常容易實現。





3 一旦完成標注,務請加以留意,並且小心挖掘。

絕對不要假設! 天然氣管線通常沿著公共街道鋪設, 可能會臨近並位於私人物業位址。有時候,它們會用管 線標記物做出標注,但是很多時候在地面上並無指示。 不要假設您知悉地下管線位於

何處一一若不電洽 811, 可能會危害公共安全,導致 成本高昂的損失,並遭致 巨額罰款!



像這樣的管線標記物會列明管線運營商的名稱和電話號碼,一旦發 生緊急情況,可通過其聯繫到相關運營商。即便您並未看見這些標 記物,附近仍有可能存在天然氣管線。開挖之前請始終電洽811! 並非所有管線標記物均在此插圖中列示。



所有意外破壞地下天然氣管線的情形中幾乎有 60% 是挖掘造成的。即便是手鏟,也可能會 造成足夠的損害,形成洩漏或管線故障!

Sécurité Gaz Naturel Information importante

Ce qu'il faut savoir

CA SENT LE GAZ ? Quittez les lieux et appelez-nous immédiatement !

Numéro d'urgence : 800-936-7000 ou 911



Cette info sécurité vous est fournie en partenariat avec :



NOTRE ENGAGEMENT SÉCURITÉ

La sécurité est la toute première priorité de l'industrie du gaz naturel. À l'échelle nationale, plus de trois millions de kilomètres de gazoducs et conduites d'alimentation délivrent chaque jour le gaz naturel en toute sécurité, fiabilité et efficacité à ses usagers résidentiels, commerciaux et industriels.

Le gaz naturel est historiquement très sûr.

Comme toutes les formes d'énergie, il doit être manipulé avec prudence. Le fait de ne pas prendre les précautions nécessaires risque de provoquer une situation dangereuse, telle qu'un incendie, une explosion ou une asphyxie.

QUE FAIRE SI VOUS SOUPCONNEZ UNE

Prêts à faire face aux urgences.

En collaboration avec les services d'intervention d'urgence et les autorités locales et d'État, nous effectuons des formations et des exercices périodiques de prévention et de préparation aux situations d'urgence. Nos plans et procédures d'urgence font l'objet de mises à jour régulières et sont mis à la disposition des autorités fédérales et d'État.

COMMENT RECONNAÎTRE UNE FUITE DE GAZ

Odeur

Une odeur d'œuf pourri est aioutée au gaz pour vous aider à le reconnaître. Toutes les conduites ne sont pas « odorisées » et l'odeur peut se dissiper avec le temps.

Apparence visuelle

Vous voyez un nuage blanc, une brume ou un brouillard, des bulles dans une flaque d'eau ou une explosion de poussière. La végétation peut aussi sembler morte ou mourir sans raison apparente.

Bruit

la 👟

Vous entendez un bruit inhabituel, comme un sifflement ou un grondement.

Rendez-vous dans un endroit sûr et appelez-nous immédiatement. N'utilisez pas votre téléphone ou votre téléphone cellulaire dans votre domicile.

Indiquez l'adresse exacte avec avec la rue transversale.

Ne fumez pas, n'allumez pas de bougies et n'actionnez pas d'interrupteurs ou d'appareils électriques. Ceci produirait une étincelle, enflammerait le gaz et provoquerait une explosion.

Dites-nous si des excavations ou des travaux sur les égouts sont en cours dans le quartier.

INFORMEZ VOTRE FAMILLE

Il est important d'informer chaque membre de votre famille sur les caractéristiques du gaz naturel et que chacun soit prêt à réagir de manière appropriée pour assurer votre sécurité et celle d'autrui.

SI VOUS SENTEZ UNE ODEUR DE GAZ **OU QUE VOUS SOUPÇONNEZ UNE FUITE,**

N'ATTENDEZ PAS !

Quittez les lieux et appeleznous immédiatement.

NE SUPPOSEZ PAS que quelqu'un d'autre signalera le problème.

Avant de creuser : Que vous soyez professionnel ou non, vous devez, avant de creuser, faire marguer l'emplace-

C'est facile et c'est gratuit.



C'est la loi : vous devez appeler le 811 avant de creuser.

Votre demande sera transmise à votre compagnie 2 du gaz locale, dont un représentant viendra marquer l'emplacement des conduites.

Une fois l'emplacement marqué, faites-y attention 3 et creusez prudemment.

Ne supposez pas ! Les conduites de gaz naturel courent souvent le long de la voie publique et peuvent être proches ou même sur les lieux d'une propriété privée. Elles sont parfois marquées de repères, mais il n'y a très souvent

aucune indication en surface. Ne supposez pas savoir où se trouvent les conduites souterraines - si vous n'appelez pas le 811, vous posez un risque à la sécurité publique, vous pourriez causer des dégâts coûteux et vous risquez de sérieuses amendes !



Les repères de conduite comme ceux illustrés ci-dessus indiquent le nom de l'opérateur et le numéro de téléphone à composer en cas d'urgence. Même en l'absence de repère, il peut y avoir des conduites de gaz dans les environs. Appelez toujours le 811 avant de creuser ! Tous les repères de conduite possibles ne sont pas illustrés ici.



Les travaux d'excavation sont responsables de près de 60 % des dégâts accidentels causés aux conduites de gaz naturel souterraines. Même une simple bêche peut causer suffisamment de dégâts pour provoquer une fuite ou d'autres problèmes !

ment exact des conduites de gaz naturels proches.





FUITE DE GAZ

Importante: Gas naturale -Informazioni sulla sicurezza

Quello che è necessario sapere

AVVERTI ODORE DI GAS? Allontanati dal locale e chiamaci immediatamente!

Numero per le emergenze: 800-936-7000 o 911



Le presenti informazioni sulla sicurezza sono fornite in collaborazione con:



LA NOSTRA DEDIZIONE ALLA SICUREZZA

La sicurezza è la principale priorità dell'industria del gas naturale. Ogni giorno, piú di 2 milioni di miglia di gasdotti e condutture forniscono gas a livello nazionale in modo sicuro, affidabile ed efficiente per uso da parte di residenti e clienti a livello commerciale e industriale.

Il gas naturale ha un tasso di sicurezza eccellente.

Come tutte le forme di energia, il gas naturale deve essere gestito in modo adeguato. Se gestito in modo non adeguato, il gas naturale potrebbe dare luogo a situazioni pericolose. quali incendio, esplosione o asfissia.

COSA FARE SE SI SOSPETTA CHE CI SIA

Trasferisciti in un ambiente sicuro e chiamarci

immediatamente. Non utilizzare il tuo telefono fisso o

Forniscici il luogo esatto e l'intersezione stradale.

Non fumare, accendere candele o azionare interruttori

Informaci qualora in zona vengano effettuate attività di

o dispositivi elettrici. In questo modo potrebbe svilupparsi

una scintilla che provocherebbe l'accensione del gas e

Come ci prepariamo per le emergenze.

Lavoriamo anche con il pronto intervento, agenzie statali e locali al fine di prevenire e prepararci per le emergenze attraverso corsi di formazione ed esercitazioni periodiche. I piani e le procedure di emergenza vengono aggiornate periodicamente e rese disponibili alle autorità federali e statali.

COME RICONOSCERE UNA PERDITA DI GAS

Olfatto

la 🗶

Un odore sgradevole simile a quello di uova marce ti aiuterà a riconoscerla. Non tutti i gasdotti emettono un odore specifico e quest'ultimo può svanire nel tempo.

Aspetto



Ascoltare Udire un rumore insolito, simile a un ruggito, un sibilo o un fischio.



Quasi il 60% di tutti i danni accidentali causati ai gasdotti sotterranei di gas naturale sono causati da attività di scavo. Anche scavare servendosi di una pala può provocare danni e generare una perdita o un guasto ai gasdotti!

gli scavi.

Prima di effettuare degli scavi: Sia che vengano fatti da un professionista o che siano lavori "fai da te", è obbligatorio chiamare per far sì che vengano effettuati i segni sul luogo esatto dove è stata rilevata la conduttura di gas naturale piú vicina.

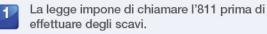
È facile e gratuito.

UNA PERDITA

cellulare dentro casa.

causerebbe un'esplosione.

costruzione o scavo delle fognature."



La tua richiesta verrà inoltrata all'operatore di gas del luogo e verrà inviato un addetto per segnare la posizione del gasdotto.

3 Una volta che i rilevamenti saranno effettuati, si prega di fare attenzione e scavare con cura.

INFORMA LA TUA FAMIGLIA RIGUARDO AL GAS

È importante che tutti nella tua famiglia siano a conoscenza delle caratteristiche del gas naturale e siano preparati ad agire in modo corretto per garantire la tua sicurezza e quella degli altri.

Se avverti odore di gas o sospetti che ci sia una perdita, NON ASPETTARE!

Allontanati dai locali e chiamaci immediatamente.

NON presupporre che qualcun'altro ci informi in merito a tale situazione.



Non fare ipotesi: spesso, le condutture di gas naturale passano attraverso strade pubbliche e possono trovarsi nei pressi di o su proprietà private. A volte possono essere contrassegnate con dei rilevatori di gasdotti,

ma molto spesso non vi è alcuna indicazione in superficie. Non presupporre di essere a conoscenza della posizione dei gasdotti sotterranei: non chiamare l'811 può mettere a rischio la sicurezza



pubblica, causare danni ingenti e portare a cospicue sanzioni!

I rilevatori di gasdotti riportano il nome dell'operatore del gasdotto e il numero di telefono sul quale tale operatore potrà essere raggiunto in caso di emergenza. Anche nel caso in cui il rilevatore non fosse visibile, ci potrebbero essere delle condutture di gas nelle vicinanze. Chiama sempre l'811 prima di iniziare gli scavi! In questa illustrazione non sono raffigurati tutti i possibili rilevatori di gasdotti.



Importan<mark>te gá</mark>s natural informaçõe<mark>s de</mark> segurança

O que todos precisam saber

SENTIU CHEIRO DE GÁS? Deixe o local e entre em contato

conosco imediatamente!

Número de emergência: 800-936-7000 ou 911



Estas informações de segurança são fornecidas em parceria com:



NOSSO COMPROMISSO COM A SEGURANÇA

A segurança é a principal prioridade da indústria do gás. Em todo o país, mais de 2 milhões de milhas de gasodutos e tubulação de gás distribuem gás natural de maneira segura, confiável e eficiente todos os dias para ser utilizado por clientes residenciais, comerciais e industriais.

O gás natural tem um excelente histórico de segurança.

Como todas as formas de energia, o gás natural deve ser manipulado adequadamente. Se for manipulado da maneira incorreta, o gás natural pode causar situações de risco como incêndio, explosão ou asfixia.

Como nos preparamos para emergências.

Também trabalhamos com equipes de emergência e agências locais e estaduais para prevenir e preparar para emergências por meio de treinamento e simulações periódicas. Os planos e procedimentos de emergência são atualizados periodicamente e disponibilizados às autoridades federais e estaduais.

COMO RECONHECER UM VAZAMENTO

la 🗶

"odorizados", e o cheiro pode desaparecer ao longo do tempo.

Cheiro

Ver uma nuvem branca, névoa, nevoeiro, bolhas em água parada ou poeira. Além disso, plantas que parecem estar mortas ou estar morrendo sem motivo aparente.



O QUE FAZER DIANTE DA SUSPEITA **DE VAZAMENTO**

Ir para um ambiente seguro e nos ligar imediatamente. Não use telefone nem celular em casa.

Forneça a localização exata, juntamente com as ruas transversais.

Não fume, não acenda velas, nem use interruptores elétricos ou aparelhos domésticos. Essas acões podem produzir faísca, inflamar o gás e provocar uma explosão.

Informe-nos se houver atividades de construção de esgoto ou escavação na área.

ENSINE A SUA FAMÍLIA SOBRE O GÁS

É importante que todas as pessoas da família saibam as características do gás natural e estejam preparadas para reagir de maneira adeguada para garantir a sua segurança e a dos demais.

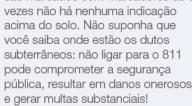
Se sentir cheiro de gás ou suspeitar de um vazamento, NÃO ESPERE!

Deixe o local e entre em contato conosco imediatamente.

NÃO suponha que outra pessoa irá reportar a situação.



Nunca suponha! Os dutos de gás natural frequentemente passam por vias públicas e podem estar próximos ou em propriedades privadas. Às vezes, eles são marcados com marcadores de duto, mas muitas



Marcadores de duto como esses exibem o nome do operador do gasoduto e o número de telefone em que o operador pode ser encontrado no caso de uma emergência. Mesmo se você não vir alguns desses marcadores, ainda pode haver dutos de gás natural nas proximidades. Sempre ligue para o 811 antes de escavar! Nem todos os marcadores estão representados nesta ilustração.



Atividades de escavação causam 60% de todos os danos acidentais aos gasodutos subterrâneos de gás natural. Até mesmo uma pá de mão pode causar dano suficiente para causar vazamento ou rompimento do duto!

Antes de escavar: Mesmo se você for profissional ou alguém que goste de cuidar das coisas, antes de escavar você deve ligar para saber a posição exata dos dutos subterrâneos marcados nas proximidades.

É gratuito e fácil.



Seu pedido será encaminhado ao operador de 2 gás local e um funcionário será enviado para marcar a localização do duto.

Depois que as marcações forem feitas, preste 3 atenção nelas e escave com cuidado.

Um cheiro semelhante a ovo podre ajuda a reconhecê-lo. Nem todos os gasodutos são

Visão



Важная информация о безопасности природного газа

Это нужно знать каждому

ЗАПАХ ГАЗА? Немедленно покиньте помещение

и вызовите аварийную службу!

Аварийная служба: 800-936-7000 или 911



Эта памятка по технике безопасности подготовлена при участии:



БЕЗОПАСНОСТЬ ПРЕЖДЕ ВСЕГО

ПРИЗНАКИ УТЕЧКИ ГАЗА

Запах

уменьшается.

Видимые признаки

50

Вопросы безопасности являются приоритетными для газовой промышленности. Это позволяет населению, коммерческим организациям и предприятиям на территории США бесперебойно пользоваться природным газом, поставляемым через сеть трубопроводов протяженностью более 2 млн. миль.

Природный газ считается одним из наиболее безопасных видов топлива.

Но, как любой энергоноситель, он требует соблюдения правил техники безопасности. Нарушение этих правил может привести к пожарам, взрывам или удушью.

Подготовка к аварийным и чрезвычайным ситуациям

Мы сотрудничаем со службой спасения и другими организациями на местах, участвуя в мероприятиях, направленных на повышение квалификации, и периодических учениях. Планы аварийного реагирования периодически перерабатываются и доводятся до сведения федеральных органов и органов штата.

О ГАЗЕ ДОЛЖНЫ ЗНАТЬ ВСЕ.

Крайне важно, чтобы все члены каждой семьи были знакомы с характеристиками природного газа и надлежащим порядком действий в аварийной ситуации.

ЕСЛИ ВЫ ЧУВСТВУЕТЕ ЗАПАХ ГАЗА ИЛИ ПОДОЗРЕВАЕТЕ УТЕЧКУ – НЕ МЕДЛИТЕ!

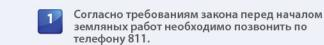
Немедленно покиньте помещение и вызовите аварийную службу.

Не надейтесь, что аварийную службу вызовут без вас.



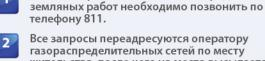
Планирование земляных работ: перед началом Земля земляных работ как подрядчикам, так и домовладельцам Газопро следует получить данные о расположении близлежащих частные

Данные предоставляются бесплатно и оперативно.



3

газопроводов.



газораспределительных сетей по месту жительства, после чего на место высылается квалифицированный работник для обозначения расположения газопровода.

После чего при проведении земляных работ необходимо обращать особое внимание на обозначенное расположение газопровода.

Земляные работ без проверки - опасны!

Газопроводы могут проходить вдоль улиц и пересекать частные владения. Далеко не все газопроводы отмечены

наземными знаками. Земляные работы без консультации со специалистами службы 811 угрожают безопасности населения, чреваты материальным ущербом и наказуемы крупными штрафами!



На показанных выше знаках приводятся номера телефонов операторов газопроводов для связи в чрезвычайных ситуациях. Отсутствие наземных знаков не означает отсутствия подземных газопроводов. Начинать земпяные работы разрешается только после обращения в службу 8111 На иллюстрации показаны не все знаки, используемые для обозначения газопроводов.

объяснимая другими факторами. Звуки

В состав газа для бытовых нужд входят меркаптановые

газоснабжения, а интенсивность запаха со временем

Облачка пара или мелких капель, пузырьки в стоячей

Ответственный подход к

Перед началом земляных

земляным работам.

работ позвоните по

требование закона!

воде, облачка пыли, а также гибель растений, не

добавки, запах которых схож с запахом тухлых яиц.

Однако добавки используют не все поставщики

Необычные звуки, похожие на урчание, шипение или свист.

телефону

Около 60% случаев повреждения подземных

газопроводов связано с производством земляных

работ. Для повреждения подземного газопровода и

возникновения утечки достаточно ручной лопаты.

Это

ДЕЙСТВИЯ ПРИ ПОДОЗРЕНИИ НА УТЕЧКУ ГАЗА

Покинуть помещение. Отойти на безопасное расстояние и вызвать аварийную службу. Пользоваться телефоном в помещении, в котором возможна утечка газа, запрещается.

Указать адрес и ближайший крупный перекресток.

Вблизи места утечки **нельзя** курить, зажигать свечи, включать освещение или электроприборы во избежание образования искр и воспламенения и взрыва газа.

Сообщить аварийной службе о прокладке канализационных труб или других земляных работах вблизи места происшествия.

Importante información de seguridad sobre el gas natural

Lo que todo el mundo necesita saber

¿SIENTE OLOR A GAS? ¡Salga del lugar inmediatamente!

Número para emergencias: 800-936-7000 o 911



Esta información de seguridad se proporciona en sociedad con:



NUESTRO COMPROMISO CON LA SEGURIDAD

La seguridad es la principal prioridad de la industria del gas. En todo el país, más de 2 millones de millas de gasoductos y caños principales llevan el gas natural de manera segura, confiable y eficiente todos los días para ser utilizado por clientes residenciales, comerciales e industriales.

El gas natural tiene un buen historial en materia de seguridad.

Como todas las formas de energía, el gas natural debe ser manejado adecuadamente. Si se lo maneja de manera incorrecta, el gas natural puede causar una situación peligrosa como un incendio, explosión o asfixia.

Cómo nos preparamos para emergencias.

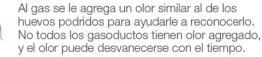
También trabajamos con servicios de emergencia y agencias estatales y locales para prevenir y prepararse para las emergencias por medio de capacitaciones y simulacros periódicos. Los planes y procedimientos de emergencia se actualizan periódicamente y se ponen a disposición de las autoridades federales y estatales.

EDUQUE A SU FAMILIA SOBRE EL GAS

CÓMO RECONOCER UNA PÉRDIDA DE GAS

Olor

Á 🍋



Vista

Ver una nube blanca, bruma, niebla, burbujas en agua quieta o polvo que vuela. O plantas que parecen muertas o que están muriendo sin razón aparente.

Sonido Oír un ruido inusual como un rugido, silbido o pitido.

QUÉ HACER SI SOSPECHA QUE HAY **UNA PÉRDIDA**

Múdese a un ámbito seguro y llámenos inmediatamente. No utilice su teléfono o teléfono celular en su casa.

Proporcione la ubicación exacta con cruces de calles.

No fume ni encienda velas o accione interruptores o artefactos eléctricos. Hacerlo puede producir una chispa, prender fuego al gas y causar una explosión.

Avísenos si hay obras de construcción de cloacas o excavaciones en su área.

Es importante que todos los miembros de su familia conozcan las características del gas natural y estén preparados para reaccionar adecuadamente para garantizar su seguridad y la seguridad de los demás.

Si siente olor a gas o sospecha que hay una pérdida, **NO ESPERE!**

Salga del lugar v llámenos inmediatamente.

NO dé por sentado que alguien más reportará la situación.

¡Nunca dé por supuesto nada! Las cañerías de gas natural corren a lo largo de las calles públicas y pueden estar cerca o dentro de las propiedades privadas. A veces pueden estar marcadas con marcadores de cañerías, pero muy frecuentemente no habrá ninguna indicación en la superficie.

No suponga que sabe dónde están las cañerías subterráneas ¡Al no llamar al 811 puede poner en peligro la seguridad pública, ocasionar daños costosos e incurrir en multas importantes!



Los marcadores de cañerías como este muestran el nombre del operador de la cañería y el número de teléfono donde comunicarse con el operador en caso de una emergencia. Aunque usted no vea uno de estos marcadores, puede haber igual cañerías de gas natural en las inmediaciones. Siempre llame al 811 antes de excavar! No todos los marcadores de cañerías están representados en esta ilustración.



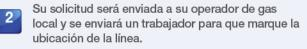
superficie. Liame al antes de excavar. Es la lev!

Las excavaciones causan casi el 60% de los daños accidentales a las cañerías de cas natural subterráneas. ¡Incluso una pala de mano puede causar suficiente daño como para producir una pérdida o una falla en el gasoducto!

Antes de excavar: Independientemente de si usted es un profesional o amateur, antes de excavar debe llamar para conocer la posición exacta de las cañerías de gas natural marcadas en las inmediaciones.

Es gratis y sencillo.

La ley exige que usted llame al 811 antes de excavar.



Una vez que se hayan hecho las marcas, présteles 3 atención v excave con cuidado.

ข้อมูลสำคัญ<mark>เพื่อคว</mark>ามปลอดภัย เกี่ยวกับ<mark>ก๊าซธ</mark>รรมชาติ



หากได้กลิ่นก๊าซ ให้รีบออกจากอาคาร แล้วโทรหาเราทันที!

หมายเลขฉุกเฉิน: 800-936-7000 หรือ 911



ข้อมูลเพื่อความปลอดภัยนี้จัดทำขึ้นด้วยความร่วมมือกับ



เรามุ่งมั่นทุ่มเทเพื่อความปลอดภัย

วิธีการตรวจหา

ความปลอดภัยนับว่าเป็นหัวใจสำคัญที่สุดของอุตสาหกรรมก๊าซธรรมชาติ โดยท่อ ส่งก๊าซความยาวกว่า 2 ล้านไมล์ได้ทำหน้าที่จัดส่งก๊าซไปทั่วประเทศอย่างปลอดภัย อย่างมีประสิทธิภาพ และไว้วางใจได้เพื่อใช้ในครัวเรื่อน ใช้ในการพาณิชย์ และใช้ใน งานอุตสาหกรรมในทุกวัน

รู้ไว้ก่อนบุด

การขุดเจาะเป็นต้นเหตุทำให้ท่อส่งก๊าซธรรมชาติใต้ดินเสียหายด้วยความ

้บังเอิญถึงเกือบ 60% แม้กระทั่งพลั่วอันเล็กๆ ก็สามารถทำให้ท่อส่งก๊าซเลีย

หายมากพอจนทำให้เกิดการรั่วไหลหรือท่อส่งก๊าซเลียได้!

ก่อนทำการขุดเจาะ

เป็นกฎหมาย!

จากสถิติแล้ว ก๊าซธรรมชาติมีความปลอดภัยสูง

แต่ว่าจะต้องจัดการกับก๊าซอย่างถูกวิธีเช่นเดียวกับพลังงานในรูปแบบอื่นๆ หาก จัดการผิดวิธี ก๊าซธรรมชาติอาจทำให้เกิดอันตราย เช่น อัคคี่ภัย ระเบิด หรือทำให้ ขาดอากาศหายใจได้

วิธีการเตรียมรับมือกับเหตุฉุกเฉิน

เราร่วมงานกับหน่วยงานรับมือเหตุฉุกเฉิน ตลอดจนหน่วยงานของรัฐและหน่วยงาน ในพื้นที่เพื่อป้องกันและเตรียมพร้อมรับมือเหตุฉุกเฉินโดยจัดการอบรมและทำการ ซ้อมเป็นระยะๆ แผนงานและขั้นตอนรับมือเหตุฉุกเฉินจะมีการปรับปรุงข้อมูลเป็น ระยะๆ และสามารถขอรับได้ที่หน่วยงานของสหพันธรัฐและหน่วยงานของรัฐ

าาก๊าซรั่วไหล	หากสงสัยว่ามีก๊าซรั่วไหล ดวรทำอย่างไร	ให้ความรู้กับสมาชิกในครอบครัวเรื่องก๊าซ
กลิ่น ผู้ผลิตก๊าซได้เดิมกลิ่นคล้ายกลิ่นไข่เน่าลงในก๊าซเพื่อช่วยให้สามารถ ตรวจหาก๊าซรั่วไหลได้ง่ายขึ้น แต่ท่อส่งก๊าซไม่ได้ "มีกลิ่น" ดังกล่าวทุก ท่อเสมอไป และกลิ่นก็สามารถเงือจางได้ตามกาลเวลา	ย้าย ออกไปที่ปลอดภัยแล้วโทรหาเรา อย่าใช้โทรศัพท์หรือมือถือภายในบ้าน แจ้ง พิกัดที่แน่ชัดโดยแจ้งชื่อสี่แยกใกล้ที่สุด	สิ่งสำคัญคือ สมาชิกทุกคนในครอบครัวควรจะคุ้นเคยกับคุณลักษณะของก๊าซ ธรรมชาติและเตรียมพร้อมรับมืออย่างถูกวิธีเพื่อความปลอดภัยทั้งของตัวคุณเอง และของผู้อื่น
มองด้วยตา มองเห็นเมฆ หมอก ละอองสี่ขาว เห็นฟองอากาศในน้ำที่อยู่นิ่งๆ หรือ เห็นฝุ่นปลิวไปมา หรือพบเห็นต้นไม้ตายหรือใกล้จะตายโดยไม่ทราบ สาเหตุแน่ชัด	<mark>อย่า</mark> สูบบุหรี่ จุดเทียน หรือเปิดสวิตช์หรืออุปกรณ์ไฟฟ้า เนื่องจากอาจทำให้เกิด ประกายไฟ ซึ่งอาจทำให้เกิดการลุกไหม้และระเบิดได้ แจ้งให้เราทราบ ว่ามีการก่อสร้างท่อระบายน้ำหรือการขุดเจาะในบริเวณนั้นหรือไม่	หากได้กลิ่นก๊าซหรือสงสัยว่าก๊าซรั่ว อย่ารอช้า! รีบออกจากอาคาร แล้วโทรหา เราทันที!
ฟังเสียง ได้อินเสี่ยงผิดปกติ เช่น เสียงฟู่ เสี่ยงฟ่อ หรือเสี่ยงกระซิบ		อย่าคิดเองว่าคงจะมีคนอื่นแจ้ง เหตุไปแล้ว

ก่อนที่จะทำการขุดเจาะ ไม่ว่าจะให้ผู้เชี่ยวชาญเป็นผู้ขุดเจาะหรือขุดเจาะเองก็ตาม ก่อนที่จะขุดเจาะ จะต้องโทรศัพท์ไปสอบถามเพื่อที่จะได้ทราบดำแหน่งแนวท่อที่ฝัง อยู่ได้ดินที่แน่ชัด

สะดวกและง่ายดาย





ทลังจากที่ทำเครื่องหมายแสดงตำแหน่งแล้วให้ระมัดระวังและขุดเจาะ อย่างรอบคอบ ท้ามศิตเอง! ส่วนใหญ่แล้วแนวท่อก๊าซธรรมชาติมักจะพาดผ่านไปตามถนน สาธารถเะและอาจจะอยู่ใกล้ๆ หรืออยู่ในเขตพื้นที่ทรัพย์สินส่วนบุคคลได้ ในบางกรณีอาจมีการทำเครื่องหมายแนวท่อไว้ให้ทราบ แต่ส่วนใหญ่แล้วจะไม่มี การบ่งบอกใดๆ เหนือพื้นดิน

อย่าคิดเองว่าตัวเองรู้ว่าแนวท่อใต้ดินฝัง อยู่ตรงไหน หากไม่โทรสอบถามที่ 811 แถ้วละก็ อาจทำให้เกิดความเสี่ยงต่อ ประชาชน ทำให้เกิดความเสียหาย มูลค่าสูง และถูกค่าปรับมหาศาลได้!



เครื่องหมายแสดงแนวท่อเช่นเนื้อะแสดงชื่อของผู้ให้บริการท่อส่งก๊าะและหมายเลขไทรตัพท์ ซึ่งสามารถใช้ติดต่อผู้ให้บริการได้ในกรณีเกิดเหตุดูกเฉิน อย่างไวกัศกาม ถึงแล้ว่าชะไม่เห็นว่ามั เครื่องหมายเหล่านี้อยู่ แต่ก็อาจมีท่อส่งก๊าซอรรมชาติฝั่งอยู่ในบริเวณิกลัตรหันกได้ ก่อนที่จะทำการขุดเจาะ ต้องไทร อ11 ก่อนทุกครั้ง ในภาพประกอบนี้ไม่ได้แสดงเครื่องหมายแนวท่อกรบทุกปุณบ



Những điều mọi người cần biết

NGỬI THẤY MÙI KHÍ ĐỐT? Ra khỏi nơi đó và gọi ngay cho chúng tôi!

Số khẩn cấp: 800-936-7000 hoặc 911



Thông tin an toàn này được cung cấp với sự hợp tác của:



CAM KẾT AN TOÀN

Á 🌜

An toàn là ưu tiên hàng đầu của ngành khí đốt tự nhiên. Hơn hai triệu dặm đường ống dẫn và ống dẫn chánh đưa khí đốt tự nhiên an toàn, đáng tin cậy và hiệu quả mỗi ngày đến cho khách hàng gia cư, thương mại và công nghiệp sử dung.

CÁCH NHẬN RA RÒ RÌ KHÍ ĐỐT

Theo cách ngửi

Mùi giống như trứng ung giúp quý vị nhận ra rò rỉ khí đốt. Không phải tất cả các đường ống dẫn đều "có mùi" và mùi có thể nhạt đi theo thời gian.

Theo cách nhìn

Nhìn thấy đám bụi trắng, sương mờ, sương mù, bong bóng trên mặt nước lặng hoặc bụi bay. Hoặc, cây cỏ chết hay khô héo mà không có lý do gì rõ ràng.

Theo cách nghe Nghe thấy âm thanh bất thường như tiếng ầm ào, tiếng xì hoặc réo rắt.





Gần 60% nguyên nhân vô tình làm đường ống dẫn khí đốt tự nhiên hư hỏng là do đào bới. Ngay cả xẻng đào bằng tay cũng có thể làm hư hại đủ để gây rò rỉ hoặc hỏng đường dẫn khí đốt! Trước khi đào đất: Dù là chuyên gia đào hay tự đào đất thì trước khi đào, quý vị phải gọi để được cho biết nơi chính xác của đường dẫn khí đốt tự nhiên ngầm đã được đánh dấu.

Dịch vụ này miễn phí và rất dễ dàng.

Khí đốt tự nhiên có quá trình rất an toàn.

trạng nguy hiểm như hỏa hoạn, nổ hoặc ngạt khí.

Đi đến một nơi an toàn và gọi ngay cho chúng tội.

Cho biết vi trí chính xác cùng ngã ba đường.

Không dùng điện thoại nhà hoặc điện thoại di động bên

Không được hút thuốc, đốt nến hay bật công tắc hoặc

thiết bị điện. Làm vậy có thể tạo tịa lửa điện và khí đốt có

Hãy cho chúng tôi biết nếu đang có hoạt động

KHÍ ĐỐT

trong nhà của quý vị.

thể bắt lửa và nổ tung.

xây cất hay đào bới trong khu vực.

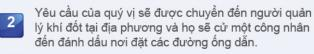
Như hầu hết các dạng năng lượng khác, khí đốt tư

nhiên phải được vận dụng đúng cách. Nếu vận dụng

không đúng cách thì khí đốt tư nhiên có thể gây ra tình

QUÝ VI PHẢI LÀM GÌ KHI NGHI NGỜ CÓ RÒ RÌ

Luật đòi hỏi quý vị gọi đến số 811 trước khi đào bới.



S Khi đã đánh dấu xong đường ống thì quý vị phải chú ý và đào cẩn thận.

Cách chúng tôi chuẩn bị cho tình trạng khẩn cấp.

Chúng tôi cũng phối hợp với người ứng cứu khẩn cấp và các cơ quan của tiểu bang và địa phương để ngăn ngừa và chuẩn bị cho những tình trạng khẩn cấp qua cách huấn luyện và diễn tập định kỳ. Chương trình và thể thức ứng cứu khẩn cấp được cập nhật định kỳ và có sẵn cho các cơ quan của tiểu bang và liên bang.

CHO GIA ĐÌNH CỦA QUÝ VỊ BIẾT THÔNG TIN VỀ KHÍ ĐỐT

Điều quan trọng là mọi người trong nhà quý vị phải biết các đặc tánh của khí đốt tự nhiên và sẵn sàng phản ứng đúng cách để bảo đảm an toàn cho quý vị và người khác.

Nếu ngửi thấy mùi khí đốt hoặc nghi ngờ có rò rỉ thì đừng

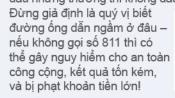
CHỜ ĐỢI!

Ra khỏi nơi đó và gọi ngay cho chúng tôi.

KHÔNG giả định rằng có người nào khác sẽ báo cáo tình trạng đó.



Đừng bao giờ giả định! Đường ống dẫn khí đốt tự nhiên thường chạy dọc các con phố công cộng và có thể ở gần nhà tư nhân. Đôi khi chúng có thể được đánh dấu nhưng thường thì không dấu tích gì trên mặt đất.





Không phải tất cả các đánh dấu đều có trong minh họa này.